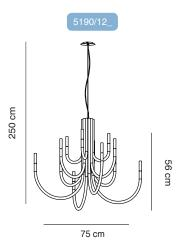


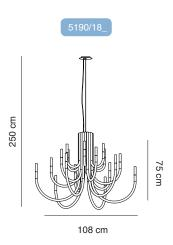
ALMA light Barcelona

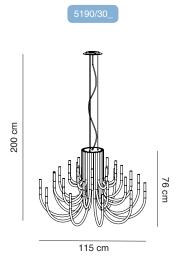





ALMA light Barcelona



















ThePalm

Design by Cristian Cubiñá

Estructura hierro Structure iron

Pantalla metacrilato arenado Shade sandblasted methacrylate

Lámparas incluidas y no reemplazables Lamps included and not replaceable

5190/121 colgante 12 brazos blanco texturado pendant 12 arms white
5190/126 colgante 12 brazos níquel mate pendant 12 arms matt nickel
5190/120 colgante 12 brazos oro mate pendant 12 arms matt gold

5190/181 colgante 18 brazos blanco texturado *pendant 18 arms white*5190/186 colgante 18 brazos níquel mate *pendant 18 arms matt nickel*5190/180 colgante 18 brazos oro mate *pendant 18 arms matt gold*

5190/301 colgante 30 brazos blanco texturado *pendant 30 arms white* 5190/306 colgante 30 brazos níquel mate *pendant 30 arms matt nickel* 5190/300 colgante 30 brazos oro mate *pendant 30 arms matt gold*

LED Cree 3W 2700K 248lm

C€ IP 20 A⁺



THE PALM es una hermosa reversión de la clásica 'araña' colgante, con un diseño de formas suaves y redondeadas que nos recuerdan a una palmera. De la THE PALM nos encanta la suavidad de sus formas curvas, su combinación de reminiscencias 'vintage' con su aire contemporáneo, su porte vistoso pero a la vez sereno y muy actual. La luminaria THE PALM está diseñada para poderse montar con los brazos mirando hacia arriba o bien hacia abajo. Esta versatilidad nos parece especialmente interesante a la hora de crear combinaciones de luminarias para atrios o grandes espacios, donde no sólo se puede jugar con los tamaños sino también con la posición de los brazos de la luminaria. THE PALM es ideal para proyectos residenciales, hoteleros y comerciales y, en general, para cualquier espacio que requiera un 'chandelier' original y llamativo que aporte belleza, luminosidad y un 'look' de formas suaves.

THE PALM se presenta en tres medidas: 12 brazos, 18 brazos y 30 brazos. Éstos son cilíndricos y van formando la luminaria al montarse uno al lado del otro hasta constituir el perímetro del mismo alrededor del cuerpo central. Están realizados en hierro, en acabados metalizados –dorado o níquel- o pintado blanco. En el extremo de cada brazo se alojan un Led Cree 3W 2700K 248Im, que ilumina un difusor roscado de metacrilato macizo arenado, que produce una agradable y potente luz tamizada que no deslumbra. La colección THE PALM es no regulable, pero puede solicitarse en versión regulable si así se requiere.

THEPALM is a beautiful reversion of a classic chandelier pendant, with a design of soft and rounded shapes that resemble the appearance of a palm tree. From THEPALM we love the softness of its curved forms, its combination of 'vintage' reminiscences with its contemporary air, its spectacular yet serene look. THE PALM luminaire is designed to be mounted either with the arms facing upwards or facing downwards. This versatility is especially interesting when it comes to creating combinations of luminaires for atriums or large spaces, where you can not only play with the sizes but also with the position of the chandelier's arms. THE PALM is ideal for residential, hotel and commercial projects and, in general, for any space that requires an original and striking hanging lamp that brings beauty, luminosity and a look of soft shapes.

THEPALM comes in three sizes: 12 arms, 18 arms and 30 arms. These are cylindrical and form the luminaire by being mounted side by side to form the perimeter around the central body. They are made of iron, metallized finishes—gold or nickelor painted white. At the end of each arm there is a Led Cree 3W 2700K 248lm, which illuminates a diffuser of sandblasted solid methacrylate, which produces a pleasant and powerful sifting light that does not dazzle. The PALM collection is not dimmable, but it can be ordered in a dimmable version if required.

Acabados / Finishes



Otros acabados disponibles bajo pedido Other finishes available upon request

